

INFOSÜSTEEMIDE ARENDAMINE III - HAJUSRAKENDUSED

Harjutus 1 – Meeskonna moodustamine ja projekti teema

Tarvo Treier, Tauno Treier
Tarkvarateaduse instituut

04.09.2023










MEESKONNA MOODUSTAMINE

- 4 liiget
- Kõik liikmed peavad käima samas praktikumis
Liikmete nimed ja emailid ning praktikumi rühm/aeg saata aadressile:
 - tarvo.treier@taltech.ee
- Kõigi liikmete nimed esitab üks liige
- Teised meeskonna liikmed tuleb panna kirja koopia saajate nimekirja
- **0.5p**

PROJEKTI TEEMA: KUIDAS LEIDA?

- Alustuseks võib vaadata järgmisel slaidil nimetatud rakendusi.
- Kas kasutate ise mõnda rakendust, mis on töölaua rakendus ja millest võiks teha veebirakenduse?
- Kas tunnete vajadust mõne tarkvara järele, mis asendaks senist paberipõhist või Excelis olevat lahendust?
- Kas kasutate mõnda SaaS rakendust, millest võiks teha parema versiooni?

PROJEKTI TEEMA: NÄITED

- gmail.com  Gmail
- doodle.com  Doodle®
- toggl.com  toggl
- pipedrive.com  pipedrive
- dropbox.com  Dropbox
- gitlab.com  GitLab
- quizlet.com  Quizlet
- bubbl.us  bubbl.us
- calendly.com  calendly

PROJEKTI TEEMA: MÕNED NÄITED

- Poenimekiri
- Turniiritabel
- Treeningkava
- Spordikohtuniku abivahend
- Rahakott
- Raamatupidamine
- Arvete tegemine/saatmine
- Targakodu juhtimine
- Tulemuste tabel
- Soovilood
- Päevik

PROJEKTI TEEMA ESITLEMINE PRAKTIKUMIS

- Esitluseks on vajalik teha kasutajaliidese peamiste vaadete visandid
- Visandid võivad olla tehtud paberil/tahvlil ja seejärel pildistades digitaliseeritud või mõne sobiva programmiga.